# พลาสติกชีวภาพ: วัสดุทางเลือก

#### **BIOPLASTICS: AITERNATIVE MATERIAL**

<mark>ภัทรหันท์ ทวดอาจ¹</mark>\* ศรัญญา มณีทอง¹ และธัญพรรณ ฮ่อบรรทัด¹ **Pattaranun Thuadaij¹**\*, Sarunya Maneethong¹ and Thanyapan Hobanthad¹

<sup>1\*</sup> สาขาวิชาเคมี คณะวิทยาศาสตร์ มหาวิทยาลัยราชภัฏบุรีรัมย์ อำเภอเมือง จังหวัดบุรีรัมย์ 31000 <sup>1\*</sup> Division of Chemistry, Faculty of Science, Buriram Rajabhat University, Buriram 31000. Thailand

\*Corresponding author, e-mail: pattaranun.ta@bru.ac.th

#### บทคัดย่อ

ปัจจุบันมีการศึกษาพบว่าวัสดุที่ถูกนำมาใช้ปริมาณมากคือพลาสติก เนื่องจากประโยชน์ที่หลากหลาย อย่างไรก็ตามปัญหาที่เกิดขึ้นในปัจจุบันคือผลกระทบต่อสิ่งแวดล้อมเพราะว่าพลาสติกโดยทั่วไปผลิตจาก ปิโตรเลียม และมีอายุการย่อยสลายยาวนาน ดังนั้นจึงมีการพัฒนาพลาสติกชีวภาพจากธรรมชาติ เพื่อทดแทนหรือ วัสดุทางเลือก เนื่องจากสามารถย่อยสลายได้ภายในระยะเวลาสั้น จากการศึกษาพบว่าพลาสติกชีวภาพที่พบมาก คือ พอลิแลกติกแอซิด พอลิไฮดรอกซีบิวทิเรต และพอลิไฮดรอกซีอัลคาโนเอท ซึ่งผลิตจากผลผลิตทางการเกษตร หรือของเหลือทิ้งทางการเกษตร เช่น มันสำประหลัง ข้าวโพด อ้อย ฟางข้าว เป็นต้น และพบว่าระยะเวลาการย่อย สลาย 28-300 วัน นอกจากนั้นเมื่อปรับปรุงสมบัติพลาสติกชีวภาพ พบว่าสามารถนำมาประยุกต์ใช้อย่างกว้างขวาง ส่งผลให้มีแนวโน้มการเพิ่มปริมาณกำลังการผลิตในสภาวการณ์โลก

คำสำคัญ: พลาสติกชีวภาพ ประเภทพลาสติกชีวภาพ การใช้ประโยชน์

#### Abstract

The current study found that the materials, which used many plastics wherewith various application. However, the current problem is the impact on the environment because generally of plastics produced from petroleum and have long degradation life. Therefore, the development of bioplastics from natural for replacement or alternative materials. Since it can degradation within a short period of time. The study found that the furthermost public bioplastics of polylactic acid, polyhydroxybutyrate and polyhydroxyalkanoates, which produced from agricultural products or waste agricultural as cassava, corn, sugarcane, rice straw etc. and found that degradation time 28-300 day. In addition, when improving the plastic properties found that it can be applied extensively. The result is a tendency to increase production in the global situation.

Keywords: Bioplastics, Bioplastics Type, Application

## บทนำ

พลาสติกเป็นวัสดุที่ผลิตขึ้นมาจากปิโตรเลียม ในยุคบัจจุบันนี้นับเป็นวัสดุที่อยู่คู่กับมวลมนุษย์ เริ่มจาก กิจวัตรประจำวันคือ ตั้งแต่ดื่นนอนก์พบว่าในการล้างหน้า แปรงฟัน และการใช้ยาสีฟันมีบรรจุภัณฑ์ที่ผลิตจาก พลาสติก รวมทั้งการรับประทานอาหาร ถ้วย จาน ซึ่งภาชนะดังกล่าวยังคงผลิตจากพลาสติก แก้วน้ำดื่ม กาละมัง ถังขยะ ชิ้นส่วนอิเล็กทรอนิกส์ ของเล่นเด็ก ทุกอย่างล้วนพบว่ามีสารตั้งต้นจากพลาสติก [1] ซึ่งจะเห็นได้ว่าตั้งแต่ ดื่นนอนจนกระทั่งถึงเข้านอน สิ่งของเครื่องใช้ทุกชนิดมีพลาสติกเป็นองค์ประกอบแทบทั้งสิ้น และยังสามารถ นำมาใช้ทดแทนวัสดุอื่น ๆ เช่นไม้ เหล็ก แก้ว เป็นต้น แต่พลาสติกที่เกิดขึ้นจากปิโตรเลียมนั้นมีข้อเสียคือ การย่อย สลายใช้เวลานานแต่ก็สามารถนำกลับมาใช้ใหม่ได้ แต่ในสภาวการณ์ปัจจุบันของประเทศไทย ประชากรยังขาด จิตสำนึกในการคัดแยกขยะ ก่อนที่เทศบาลจะนำไปกำจัดต่อไป จากเหตุผลดังกล่าวนี้ ในช่วงหลายปีที่ผ่านมา ความรู้ทางวิทยาศาสตร์ทำให้นักวิทยาศาสตร์คิดค้นวัสดุที่สามารถทดแทนพลาสติกจากปิโตรเลียมซึ่งก็คือ พลาสติกจากวัสดุเหลือทิ้งทางการเกษตรหรือที่เรียกว่า "พลาสติกชีวภาพ" ซึ่งใช้ระยะเวลาในการย่อยสลายสั้นและ น้อยกว่าพลาสติกที่ผลิตขึ้นจากปิโตรเลียม

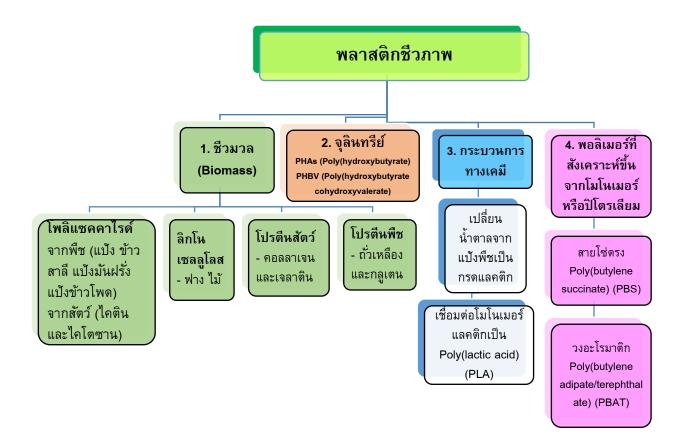
บทความวิชาการนี้ มีวัตถุประสงค์เพื่อนำเสนอความรู้และความเข้าใจเกี่ยวกับพลาสติกชีวภาพประเด็น ต่าง ๆ ดังนี้ ความหมาย การย่อยสลาย การเตรียม การใช้ประโยชน์ และสภาวการณ์ของพลาสติกชีวภาพ

## ความหมายพลาสติกชีวภาพ [2]

จาก ISO 472:1988 ให้ความหมายของพลาสติกชีวภาพ คือ พลาสติกที่สามารถเปลี่ยนแปลงสมบัติทาง กายภาพ และทางเคมี จากกิจกรรมของจุลินทรีย์จากธรรมชาติ ภายในสภาวะที่กำหนดโดยสภาพแวดล้อม

จาก ASTM D20.96 ให้ความหมายของพลาสติกชีวภาพ คือ พลาสติกที่สามารถเปลี่ยนเป็นโมเลกุลเล็ก จากการตัดพันธะของสายโซ่โพลิเมอร์ยาว ๆ จากปฏิกิริยาทางเคมี ชีวภาพ และทางกายภาพเพื่อให้เปลี่ยน โครงสร้างด้วยการย่อยสลายภายใต้สภาวะตามธรรมชาติหรือที่สภาวะกำหนด

จากความหมายดังกล่าวข้างต้นสรุปว่า พลาสติกชีวภาพ คือ พลาสติกที่เปลี่ยนจากโพลิเมอร์สายยาวให้ เป็นโมโนเมอร์สายสั้นด้วยการแตกพันธะหรือการเปลี่ยนสมบัติทางกายภาพและทางเคมีด้วยจุลินทรีย์ในธรรมชาติ ส่งผลให้สมบัติต่างจากเดิม ภายใต้สภาวะแวดล้อมทางธรรมชาติหรือที่กำหนด จากคำจำกัดความหมายดังกล่าว ข้างต้น ยังสามารถแบ่งประเภทของพลาสติกชีวภาพ ตามหลักเกณฑ์สารตั้งต้นหรือวัตถุดิบเริ่มต้นที่นำมาใช้ใน กระบวนการผลิตเป็น 4 ประเภท ดังภาพที่ 1



# **ภาพที่ 1** ประเภทพลาสติกชีวภาพ

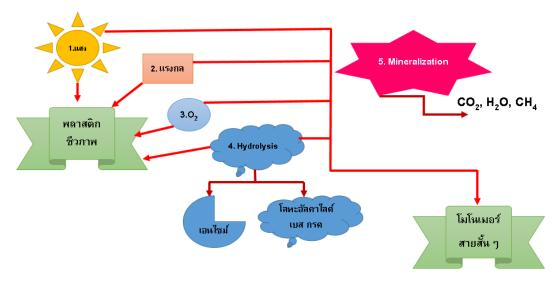
# การย่อยสลายพลาสติกชีวภาพ [3]

Photo-degradation การย่อยสลายพันธะของพอลิเมอร์โดยใช้แสงหรือรังสียูวี หรือสังเคราะห์โคพอลิเมอร์ ที่มีพันธะเคมีไม่แข็งแรง จึงสามารถกำจัดหรือลดปริมาณพลาสติกชนิดนี้ได้ แต่ข้อเสียคือการย่อยนี้จะไม่เกิดขึ้น เมื่อบ่อฝังกลบขยะมีปริมาณขยะหนาแน่น หรือภายใต้สภาวะที่มืด พลาสติกที่มีการเคลือบด้วยสารอื่นที่มี ความหนา

Mechanical degradation การย่อยสลายโดยอาศัยแรงกลทำให้พลาสติกแตกออกเป็นชิ้นเล็ก ๆ Oxidative degradation การย่อยสลายโดยการเติมออกซิเจนลงในพอลิเมอร์ โดยอาศัยปัจจัยช่วย คือ ความร้อนจากแสงหรือรังสียูวี หรือแรงกลเป็นปัจจัยร่วมเกิดเป็นสารประกอบไฮโดรเปอร์ออกไซด์ (Hydroperoxide, ROOH) ในพลาสติกที่ไม่มีการเติมสารเติมแต่งที่ทำหน้าที่เพิ่มความเสถียร (Stabilizing additive) แสงและความร้อนจะทำให้ ROOH แตกตัวกลายเป็นอนุมูลอิสระ RO<sup>•</sup> และ OH<sup>•</sup> ที่ไม่เสถียรที่ตำแหน่งคาร์บอน การแตกพันธะส่งผลต่อการเสียสมบัติเชิงกล ข้อดีของการย่อยสลายพลาสติกด้วยวิธีนี้คือ สามารถย่อยได้ภายใน ระยะเวลาที่กำหนด หรือทำการเติมเกลือของโลหะทรานสิชัน ซึ่งทำหน้าที่เป็นตัวเร่งการแตกตัวไฮโดรเปอร์ ออกไซด์ (Hydroperoxpide, ROOH) เป็นอนุมูลอิสระ (Free radical) ทำให้สายโซ่พอลิเมอร์เกิดการแตกหักและ ย่อยสลายได้ในที่สุด Hydrolytic degradation การย่อยสลายโดยอาศัยพอลิเมอร์ทำปฏิกิริยากับน้ำ เรียกว่าปฏิกิริยา ไฮโดรไลซีส โดยแบ่งเป็น 2 ชนิดคือ การใช้เอนไซม์เป็นตัวเร่ง เช่น Depolymerase lipase esterase และ Glycohydrolase และตัวเร่งที่ไม่ใช่เอนไซม์ (Non-enzyme) เช่น โลหะแอลคาไลด์ (Alkaline metal) เบส (Base) และกรด (Acid) ที่พบในสภาวะทางธรรมชาติ เรียกการย่อยเช่นนี้ว่าการย่อยทางเคมี กรณีการย่อยด้วยปฏิกิริยา ไฮโดรไลซีสที่อาศัยตัวเร่งจากพอลิเมอร์ภายในโครงสร้างใช้หมู่คาร์บอกซิล (Carboxyl group) ของหมู่เอสเทอร์ หรือเอไมด์บริเวณปลายของสายโซ่พอลิเมอร์ในการเร่งปฏิกิริยาเพื่อให้เกิดโมโนเมอร์สายสั้น

Biodegradable การย่อยสลายของพอลิเมอร์โดยอาศัยการทำงานจุลินทรีย์ในธรรมชาติ ได้ผลิตภัณฑ์เป็น สารประกอบขนาดเล็กที่เสถียรในธรรมชาติ (Mineralization) เช่น แก๊สคาร์บอนไดออกไซด์ แก๊สมีเทน น้ำ เกลือ แร่ธาตุต่าง ๆ และมวลชีวภาพ

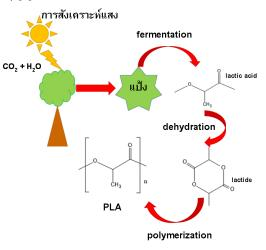
จากความหมายการย่อยสลายดังกล่าวข้างต้น สรุปได้ว่า การย่อยสลายพลาสติกชีวภาพ คือ การทำให้ พอลิเมอร์เกิดการแตกพันธะเป็นโมโนเมอร์สายสั้น ๆ โดยอาศัยปัจจัยจากสภาวะแวดล้อมทางธรรมชาติ คือ ความ ร้อนแสงหรือรังสียูวี แรงกล จุลินทรีย์ ออกซิเจน และปฏิกิริยาไฮโดรไลซีส (Hydrolysis) โดยอาศัยน้ำ ภายใต้ สภาวะการเร่งปฏิกิริยาด้วยตัวเร่ง คือเอนไซม์ และสภาวะที่ไม่มีเอนไซม์ด้วยโลหะแอลคาไลด์ (Alkaline metal) เบส (Base) และกรด (Acid) ที่พบตามธรรมชาติ ดังภาพที่ 2

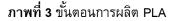


**ภาพที่ 2** การย่อยสลายพลาสติกชีวภาพด้วยปัจจัยต่าง ๆ

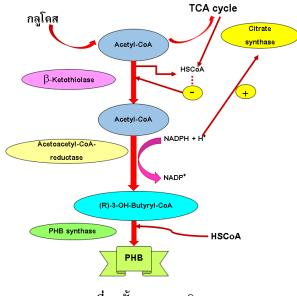
# การเตรียมพลาสติกชีวภาพ

พอลิแลคติก แอซิค (Polylactic acid, PLA) ผลิตขึ้นจากสารตั้งต้นทางการเกษตร คือ ข้าวโพด อ้อย หัว บีท และ มันสำปะหลัง เริ่มต้นด้วยการบดหรือโม้แป้งจากพืชให้ละเอียด จากนั้นย่อยแป้งให้เปลี่ยนเป็นน้ำตาล และ อาศัยกระบวนการหมักด้วยจุลินทรีย์ให้เปลี่ยนเป็นกรดแลกติค (Lactic acid) จากนั้นทำให้โครงสร้างของสาร ดังกล่าวเปลี่ยนแปลงเป็นวงแหวน เรียกว่า Lactide นำไปกลั่นภายใต้ระบบสุญญากาศโดยเกิดเปลี่ยนแปลง โครงสร้างพอลิเมอร์สายยาวของ lactide เรียกว่า พอลิแลคติคแอสิค (Polylactic acid, PLA) การปรับปรุงสมบัติ ของ PLA โดยการผสมพอลิเมอร์ชนิดอื่น ๆ เช่น พอลิคาโปรแลคโตน (PCL) พอลิไฮดรอกซีอัลคาโนเอต (PHA) เพื่อให้ง่ายต่อกระบวนการขึ้นรูปในรูปแบบการเป่าและฉีด และหากหมักโดยจุลินทรีย์ *Eschericia coli* ซึ่งจุลินทรีย์ นี้ใช้น้ำตาลเป็นแหล่งอาหารและเปลี่ยนโครงสร้างทางเคมีน้ำตาลเป็นพอลิไฮดรอกซีอัลคาโนเอต (Polyhydroxyalkanoates, PHAs) [4] ดังภาพที่ 3





พอลิไฮดรอกซีบิวทิเรต (Polyhydroxybutyrate : PHB) คือพอลิเมอร์จากการหมักกลูโคสและกรดอะซีติก (Acetic acid) จากแบคทีเรีย ซึ่งต้องอาศัยวัฏจักเครปส์ (Kreb's cycle, TCA cycle) เป็นตัวกลาง และต้องอาศัย ตัวเร่งปฏิกิริยาทางชีวภาพคือเอนไซม์ 3 ชนิดดังนี้ 1. เอนไซม์ 3-Ketothiolase ทำหน้าที่เร่งให้เกิดการรวมตัว Acety CoA เกิดเป็น Acetoacetyl-CoA 2. เอนไซม์ Acetoacetyl-CoA reductase คือเอนไซม์ชนิดเร่งปฏิกิริยา รีดักชันโดยทำหน้าที่เป็นตัวรีดิวซ์ Acetoacetyl-CoA เกิดเป็น (R)-3-Hydroxybutynl-CoA และชนิดสุดท้ายเอนไซม์ PHA synthase เร่งปฏิกิริยา Polymerizes สาร(R)-3-Hydroxybutynl-CoA เกิดผลิตภัณฑ์สุดท้ายคือพอลิเมอร์ PHB ดังภาพที่ 4 [5]



**ภาพที่ 4** ขั้นตอนการผลิต PHB

ที่มา: ดัดแปลงจาก Davies, S.; & Tighe, B. (1995). Cell attachment to gel-spun polyhydroxybutyrate fibers. *Polymer preprints*. 36: 103-104.

พอลิไฮดรอกซีอัลคาโนเอท (Polyhydroxyalkanoates, PHAs) เป็นพอลิเมอร์ชีวภาพที่สังเคราะห์จาก เซลล์ภายในจุลินทรีย์ ประเภทแบคทีเรีย โดยพบว่า PHA ถูกแบคทีเรียสร้างขึ้นเพื่อเป็นแหล่งอาหารและพลังงาน สารสะสมในรูปเม็ดแกรนูล ซึ่งพบได้ในเซลล์ของแบคทีเรีย นอกจากนี้ยังพบว่าแบคทีเรีย *Ralstonia eutropha* สามารถสร้างและสะสม PHA ได้ประมาณ 90% เมื่อเทียบกับน้ำหนักเซลล์แห้ง ซึ่งจัดเป็นพอลิเมอร์ชีวภาพที่มี ลักษณะคล้ายเทอร์โมพลาสติก แต่ข้อดีคือสามารถย่อยสลายได้ตามธรรมชาติ โดย PHA สร้างขึ้นเพื่อเป็นแหล่ง คาร์บอนสำรองให้แก่เซลล์ภายในจุลินทรีย์ พบว่าจุลินทรีย์สามารถดึงคาร์บอนสำรองกลับมาใช้ช่วยการ เจริญเติบโตเมื่ออยู่ภายใต้สภาพแวดล้อมขาดแคลนคาร์บอน และ PHA มีข้อดีคือเป็นมิตรต่อสิ่งแวดล้อม อีก ประการคือมีความแข็งแรงและยืดหยุ่นได้ จึงจำแนก PHA อยู่ในกลุ่มพลาสติกประเภทพอลิเอสเตอร์ (Polyester) นับเป็นพลาสติกชีวภาพที่มีคุณสมบัติคล้ายคลึงกับพลาสติกสังเคราะห์จากปิโตรเลียม คือพอลิพรอพิลีน และ พอลิเอทิลีน [6] ยกตัวอย่างพลาสติกชีวภาพที่เตรียมจากวัตถุดิบต่างชนิดและการย่อยสลายทางธรรมชาติ ดัง ตารางที่ 1

ชนิด พลาสติก ชีวภาพ	วัตถุดิบตั้งต้น	สารตั้งต้น	ระยะเวลาการย่อยสลาย	เอกสารอ้างอิง
PLA	ฟางข้าว	โพลิแซคคาไรด์ (เซลลูโลส)	105 วัน (ฝังกลบในดิน)	[7]
	ข้าวโพด	โพลิแซคคาไรด์ (แป้ง)	60 วัน (58 องศาเซลเซียส, ปุ๋ยหมัก)	[8]
	กากสับปะรด	โพลิแซคคาไรด์ (เซลลูโลส)	ไม่พบการศึกษา	[9]
	กากน้ำตาล ซังข้าวโพด	ลิกโนเซลลูโลส	ไม่พบการศึกษา	[10]
	เศษปลาเหลือทิ้ง	ไคโตซาน	ไม่พบการศึกษา	[11]
РНВ	แบคทีเรียสายพันธุ์ Cupriavidus necator (กลุ่ม Ralstonia eutropha)	อาหารเหลว + อาหาร เลี้ยงเชื้อ + เคซีนและ ถั่วเหลือง + กลูโคส	180 วัน (ฝังกลบในดิน)	[12]
	แบคทีเรียสายพันธุ์ <i>Wautersia eutropha</i> B5786	น้ำตาลฟรุกโทส + NH₄CI ภายใต้ อุณหภูมิ 30 องศา เซลเซียส และการ เติมอากาศ	300 วัน (ฝังกลบในดิน)	[13]

ตารางที่ 1 การเตรียมพลาสติกชีวภาพ จากวัตถุดิบตั้งต้นต่าง ๆ

ชนิด	วัตถุดิบตั้งต้น	สารตั้งต้น	ระยะเวลาการย่อยสลาย	เอกสารอ้างอิง
พลาสติก				
ชีวภาพ				
	เกรดการค้า	Tianan Biomaterials	110 วัน	[14]
		Co. Ltd. ประเทศจีน	(58 องศาเซลเซียส,	
			ปุ๋ยหมัก)	
	เกรดการค้า P209	Biomer, ประเทศ	28 วัน	[15]
		เยอรมันนี	(70% ความชิ้น, 55	
			องศาเซลเซียส, ปุ๋ยหมัก)	

# การใช้ประโยชน์จากพลาสติกชีวภาพ

ทางด้านบรรจุภัณฑ์ เช่นการนำพอลิแลกติกแอซิด (Poly(lactic acid), PLA) จัดอยู่ในกลุ่มพอลิเอสเทอร์ ซึ่งมีจุดหลอมเหลว 160-190 องศาเซลเซียส สามารถขึ้นรูปแบบฉีดเข้าแม่พิมพ์ (Injection molding) เป็นรูปต่าง ๆ เช่น ถ้วย ชาม และด้วยคุณสมบัติที่มีความใส สมบัติทางกายภาพ เชิงกล การซึมผ่านก๊าซใกล้เคียง พอลิเมอร์ชนิด Polyethylene Terephthalate (PET) และ Polystyrene (PS) ที่ผลิตขึ้นจากปิโตรเลียม จึงถูกนำมาประยุกต์ใช้แทน พลาสติกจากปิโตรเลียมหลายชนิด เช่น ฟิล์มสำหรับหุ้มอาหารผลิตภัณฑ์บรรจุอาหาร ได้แก่ กล่อง จาน ช้อน มีด ้ส้อม ตะเกียบ และแก้วน้ำ สำหรับใช้ครั้งเดียวทิ้ง รวมทั้ง ถุงหูหิ้ว ถุงใส่กล่อง เส้นใยและสิ่งทอ นำมาใช้ในงานด้าน การผลิตเป็นเสื้อผ้าและผ้าเบาะรถยนต์ อุปกรณ์อิเล็กทรอนิกส์และเคสของมือถือ โดยมีข้อสรุปจากงานวิจัย การศึกษา PLA ผสม PHB เพื่อปรับปรุงสมบัติทางความร้อนให้คงที่ สำหรับใช้เป็นบรรจุภัณฑ์อาหาร เพื่อนำมา แทนที่พอลิเมอร์สำหรับบรรจุภัณฑ์อาหารในปัจจุบันที่ผลิตจากปิโตรเลียม โดยพบว่าค่าการละลายของ PLA อยู่ ระหว่าง 19.5 MPa<sup>1/2</sup> และ 20.5 MPa<sup>1/2</sup> ในขณะที่ PHB อยู่ระหว่าง 18.5 MPa<sup>1/2</sup> และ 20.1 MPa<sup>1/2</sup> เนื่องจากความ แตกต่างของค่าความสามารถในการละลายค่อนข้างต่ำ ดังนั้นจึงมีความสามารถในการเข้าคู่ที่ดีระหว่าง ไบโอพอลิเมอร์หรือพลาสติกชีวภาพสองชนิดนี้ พบว่าอัตราส่วนที่เหมาะสมคือ PLA-PHB ในอัตรา 75:25 พบว่า PHB กระจายตัวในเมทริกซ์ PLA พบว่าสมบัติที่ได้คือ จุดหลอมเหลว 180-190 องศาเซลเซียสและอุณหภูมิของ การสลายตัว 270 องศาเซลเซียส อุณหภูมิการแยกองค์ประกอบทางเคมีสูงกว่า 200 องศาเซลเซียส สมบัติเชิงกล โมดูลัสของยัง (E) 1400-1800 MPa สมบัติเชิงกลเทนไซล์ (TS) 16-50 MPa และพบว่าค่า Elongation at break เพิ่มขึ้น 7% ในอัตราส่วนนี้ แสดงลักษณะความไม่ชอบน้ำ (Hydrophobic) ลดลงซึ่งเป็นคุณสมบัติสำหรับใช้ผลิต บรรจุภัณฑ์อาหาร จากการศึกษาการใช้ PLA ในการผลิตบรรจุภัณฑ์ต่าง ๆ พบว่าคุณสมบัติในการป้องกัน ้ความชื้นที่ด้อยกว่าพอลิเมอร์ที่สังเคราะห์จากปิโตรเลียม โดยเฉพาะความเปราะบางโดยธรรมชาติของ PLA บริเวณคอขวด จึงมีการพยายามศึกษาสารเสริมแรงเพื่อปรับปรุงสมบัติเชิงกล เช่น Plasticizers การเกิดปฏิกิริยา พอลิเมอร์ไลเซชั่น ทำได้โดยการผสมพอลิเมอร์ชนิดอื่นเพื่อเสริมความเหนียว เพื่อปรับปรุงสมบัติความคงทนของ พลาสติกชีวภาพ ปัญหาที่พบเมื่อนำ PLA มาประยุกต์ใช้การผลิตในระดับอุตสาหกรรมพบว่า PLA มีข้อจำกัดคือ ้ความต้านทานความร้อนต่ำและค่าการซึมผ่านก๊าซที่เข้าถึง ในกรณีนำไปใช้ประโยชน์ในการผลิตเป็นบรรจุภัณฑ์ใน ระดับอุตสาหกรรม ข้อจำกัดดังกล่าวข้างต้นพบว่ามีงานวิจัยที่นำอนุภาคระดับนาโนเมตรเติมผสมในพอลิเมอร์ ้ชีวภาพนี้ เช่น นาโนเคลย์ เพื่อปรับปรุงสมบัติดังกล่าว [16] และพบการศึกษาผลของดินระดับนาโนเมตรและระดับ ไมโครเมตรต่อจลนพลศาสตร์ของการย่อยสลายด้วยความร้อนของ Polylactides พบข้อสรุปว่า ความเสถียรทาง

ความร้อนและความคงตัวทางความร้อนของ Poly (D-lactide) และ Poly-L-lactide ของนาโนคอมโพสิตสูงกว่าของ ไมโครคอมโพสิต [17]

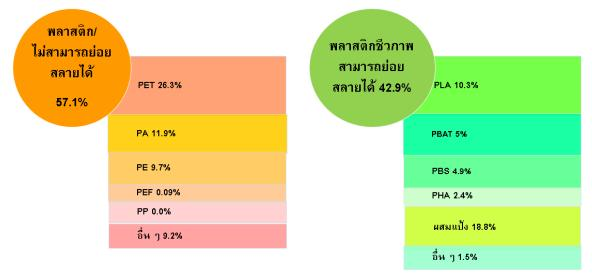
ทางด้านการเกษตร การพัฒนาปุ๋ยละลายช้าจากพลาสติกชีวภาพหรือไบโอพอลิเมอร์นั้น นับว่าเป็นวัสดุที่ ้สำคัญต่อโลก ในแง่ความเป็นมิตรต่อสิ่งแวดล้อม ย่อยสลายได้และเปลี่ยนวัสดุเหลือทิ้งทางการเกษตรเป็นวัสดุที่มี มูลค่าทางเศรษฐศาสตร์ แต่คงไว้ซึ่งศักยภาพการปลดปล่อยช้าเทียบเท่าปุ๋ยละลายช้าเกรดการค้า ปุ๋ยออสโมโค้ท (Osmocote) ถึงเวลาที่นักวิจัยควรตระหนัก รักษ์โลกและลดการปลดปล่อยมลภาวะสู่โลก โดยทำการการเตรียม พลาสติกชีวภาพหรือไบโอพอลิเมอร์-ไฮโดรเจล-นาโนคอมพอสิต สำหรับใช้เป็นวัสดุเพื่อควบคุมการปลดปล่อยปุ๋ย พบว่ามีงานวิจัยเกี่ยวกับการเตรียมวัสดุปลดปล่อยช้าจากไบโอพอลิเมอร์ สรุปได้ว่าสามารถเตรียมได้จาก ้ไบโอพอลิเมอร์ชนิดต่าง ๆ เช่น เซลลูโลส แป้ง ไคโตซาน พอลิไวนิลแอลกอฮอล์ เป็นต้น โดยนำไบโอพอลิเมอร์ ้เหล่านี้มาสังเคราะห์ให้เกิดเป็นพอลิเมอร์โครงสร้างแบบร่างแห ร่วมกับ นาโนเคลย์ (มอนต์มอริลโลไนต์) การ เตรียมแป้งมันสำปะหลัง/พอลิไวนิลแอลกอฮอล์/มอนต์มอริลโลไนต์นาโนคอมพอสิต สำหรับเคลือบปุ๋ยที่ควบคุม การปลดปล่อย โดยผสมแป้งมันสำปะหลัง พอลิไวนิลแอลกอฮอล์ ในอัตราส่วน (70:30 และ 80:20) ต่าง ๆ เพื่อ สร้างเป็นพอลิเมอร์โครงสร้างแบบร่างแห และผสมมอนต์มอริลโลไนต์ในปริมาณต่าง ๆ กัน (2 4 6 8 และ 10 ส่วน ้โดยน้ำหนักแป้งมันสำปะหลังและพอลิไวนิลแอลกอฮอล์ 100 ส่วน) เพื่อเพิ่มความแข็งแรงให้กับไบโอพอลิเมอร์ ้แล้วนำไปหล่อเป็นแผ่น จากนั้นนำแผ่นนาโนคอมพอสิตที่ได้ไปวิเคราะห์การดูดซึมน้ำ ความสามารถในการซึมผ่าน ของความชื้น ความสามารถในการซึมผ่านของแอมโมเนียมไอออน ความสามารถในการย่อยสลายทางชีวภาพและ ้วิเคราะห์โครงสร้างด้วยเทคนิคเอกซ์เรย์ดิฟเฟรกชัน (X-ray diffraction) และกล้องจุลทรรศน์อิเล็กทรอนแบบส่อง ผ่าน (Transmission electron microscope) จากการทดลองพบว่าปริมาณของพอลิไวนิลแอลกอฮอล์ในนาโน ้คอมพอสิตเพิ่มขึ้น มีผลให้การดูดซึมน้ำ ความสามารถในการซึมผ่านของความชื้น และความสามาถในการซึมผ่าน ของแอมโมเนียมไอออนมีค่าเพิ่มขึ้น อย่างไรก็ตามการเติมมอนต์มอริลโลไนต์มีผลทำให้การดูดซึมน้ำ ้ความสามารถในการซึมผ่านของความชื้น และความสามารถในการซึมผ่านของแอมโมเนียมไอออนมีค่าลดลง และ ้จากการศึกษาความสามารถในการย่อยสลายทางชีวภาพพบว่าในอัตราส่วนของแป้งมันสำปะหลัง:พอลิไวนิล แอลกอฮอล์เป็น 80:20 มีค่าร้อยละการหายไปของน้ำหนักสูงกว่าอัตราส่วน 70:30 เล็กน้อย นอกจากนี้จากผลของ เอกซ์เรย์ดิฟเฟรกชันและกล้องจุลทรรศน์อิเล็กทรอนแบบส่องผ่านแสดงให้เห็นว่าพอลิเมอร์นาโนคอมพอสิตที่ เตรียมได้มีโครงสร้างเป็นแบบแยกกระจาย และเมื่อนำปุ๋ยเม็ดทางการค้าไปห่อหุ้มด้วยพอลิเมอร์นาโนคอมพอสิต ที่อัตราส่วน 80:20:8 ด้วยเทคนิคการจุ่มเคลือบ แล้วไปวิเคราะห์อัตราการปลดปล่อยไนโตรเจนพบว่าปุ๋ยตัวอย่างที่ ้เคลือบด้วยพอลิเมอร์ นาโนคอมพอสิตมีอัตราการปลดปล่อยไนโตรเจนต่ำกว่าปุ๋ยที่ไม่ได้เคลือบประมาณ 33% [18] การศึกษาลักษณะเฉพาะ สมบัติการพอง และสมบัติการปลดปล่อยของปุ๋ยควบคุมการปลดปล่อยชนิดใหม่โดย มีพื้นฐานจากเซลลูโลสไฮโดรเจล (Cellulose hydrogel) ของฟางข้าวสาลี โดยผสมเซลลูโลสจากฟางข้าวสาลี พอลิไวนิลแอลกอฮอล์ พอลิเมอร์ กรดอะคริลิค เพื่อให้เกิดพอลิเมอร์ คอมพอสิตที่มีโครงสร้างแบบร่างแห จากนั้น นำไปผสมกับยูเรีย (Urea) หรือ ไดโพแทสเซียมฟอสเฟต (K₂HPO₄) และคัดขนาดอนุภาคด้วยตะแกรงร่อนขนาด 20 40 และ 60 เมซ และวิเคราะห์ความสามารถในการดูดซึมน้ำและการปลดปล่อยปุ๋ย วิเคราะห์โครงสร้างด้วย ้เทคนิคอินฟราเรดสเปกโทรสโกปี (Infrared spectroscopy) กล้องจุลทรรศน์อิเล็กทรอนแบบส่องกราด (Scanning electron microscope) จากการทดลองพบว่าพอลิเมอร์คอมพอสิตมีอัตราการพองที่เร็วใน 60 นาทีแรก แล้วจึงเข้า สู่สภาวะสมดุล และอัตราการการปลดปล่อยปุ๋ยทั้งในโตรเจนและฟอสฟอรัสในช่วง 30 นาทีแรกเร็วและค่อย ๆ ช้า ้ที่หลังจากนั้น อีกทั้งปุ๋ยปลดปล่อยช้าที่มีอนุภาคขนาดเล็กกว่าจะมีอัตราการปลดปล่อยปุ๋ยเร็วกว่า นอกจากนี้จาก

้ผลของอินฟราเรด สเปกโทรสโกปีพบพีคกลุ่มไฮดรอกไซด์ของเซลลูโลสและพอลิไวนิลแอลกอฮอล์ พีคคาร์บอนิล ของอะคริลาไมด์ พีคของยูเรีย และพีคของไดโพแทสเซียมฟอสเฟต จึงสรุปได้ว่าการเตรียมปุ๋ยปลดปล่อยช้าจาก เซลลูโลส พอลิไวนิลแอลกอฮอล์ พอลิเมอร์กรดอะคริลิค รวมทั้งเคลือบยูเรียและไดโพแทสเซียมฟอสเฟตนั้น ้ประสบความสำเร็จ [19] นอกจากนั้นพบว่าการเตรียมและศึกษาลักษณะเฉพาะของปุ๋ยปลดปล่อยช้าที่เคลือบด้วย พอลิเมอร์ดูดซับน้ำอัจฉริยะโดยมีพื้นฐานจากแป้ง โดยผสมแป้งข้าวโพด แป้งมันสำปะหลัง หรือแป้งมันฝรั่ง ้กับอะคริลาไมด์ด้วยเครื่องผสมแบบเกลียวหนอนคู่ (Twin-roll mixer) เพื่อให้มีลักษณะเป็นเจล จากนั้นคัดขนาด ้ด้วยตะแกรงร่อนขนาด 200 เมซ จากนั้นนำปุ๋ยยูเรียมาเคลือบในชั้นแรกคือ เซลลูโลสและชั้นที่ 2 คือ พอลิเมอร์ ดูดซับน้ำอัจฉริยะที่มีพื้นฐานจากแป้งชนิดต่าง ๆ ด้วยวิธีสเปรย์ วิเคราะห์ลักษณะโครงสร้างของพอลิเมอร์ คอมพอสิตจากแป้งและปฺ๋ยที่ผ่านการเคลือบแล้วด้วยเทคนิคอินฟราเรดสเปกโทรสโกปี (Infrared spectroscopy) กล้องจุลทรรศน์ อิเล็กทรอนแบบส่องกราด (Scanning electron microscope) และวิเคราะห์พฤติกรรมการ ปลดปล่อยของปุ๋ยที่ผ่านการเคลือบแล้วในดิน จากผลของกล้องจุลทรรศน์อิเล็กทรอนแบบส่องกราดพบว่า พอลิเมอร์ที่มีพื้นฐานเป็นแป้งมีลักษณะคล้ายตะแกรง และจากการวิเคราะห์พฤติกรรมการปลดปล่อยของปุ๋ยพบว่า เมื่อดินเปียกเป็นระยะเวลา 24 ชั่วโมง ปุ๋ยที่ไม่ผ่านการเคลือบด้วยพอลิเมอร์มีการปลดปล่อยไนโตรเจนถึง 95% ในขณะที่ปุ๋ยที่ผ่านการเคลือบด้วยเซลลูโลสอย่างเดียวมีการปลดปล่อยไนโตรเจนประมาณ 60% ภายใน 24 ชั่วโมง และเมื่อเคลือบด้วยพอลิเมอร์ที่มีพื้นฐานจากแป้งเป็นชั้นที่สอง จะมีการปลดปล่อยในโตรเจนประมาณ 40% ภายใน 24 ชั่วโมง หรือ 70% ใน 96 ชั่วโมง โดยพอลิเมอร์คอมพอสิตที่มีพื้นฐานจาก แป้งมันฝรั่งมีการปลดปล่อย ้ในโตรเจนน้อยที่สุด รองลงมาคือแป้งข้าวโพดและแป้งมันสำปะหลัง ตามลำดับ เนื่องจากพอลิเมอร์ที่ได้จากแป้งมัน ้ฝรั่งและแป้งข้าวโพดมีขนาดรูตะแกรงประมาณ 10-25 ไมโครเมตร แต่พอลิเมอร์ที่ได้จากแป้งมันสำปะหลังมีขนาด ฐตะแกรงประมาณ 50 ไมโครเมตร [20] จากการศึกษางานวิจัยที่เกี่ยวกับการเตรียมวัสดุปลดปล่อยธาตุอาหาร ละลายช้าจากพลาสติกชีวภาพหรือไบโอพอลิเมอร์ ชี้ให้เห็นชัดว่าสามารถใช้เซลลูโลส จากชานอ้อยทดแทนแป้ง ชนิดต่าง ๆ ได้เพราะเป็นสารชีวโมเลกุลประเภทพอลิแซคคาไรด์ (Polysaccharide) เป็นโครงสร้างและทำให้เกิด โครงสร้างแบบร่างแห ผนวกกับการดูดซึมของน้ำได้ดีด้วยการผสมกับไบโอพอลิเมอร์ที่มีสมบัติชอบน้ำ (Hydrophilic property) เช่น พอลิไวนิลแอลกอฮอล์ และยังย่อยสลายได้ตามธรรมชาติ และสามารถเสริมสร้างความ แข็งแรงให้กับไบโอพอลิเมอร์โครงสร้างแบบร่างแหด้วยวัสดุนาโน เช่น นาโนเคลย์ (มอนต์มอริลโลไนต์)

ทางด้านการแพทย์ พลาสติกชีวภาพสามารถย่อยสลายได้เองตามธรรมชาติและไม่มีพิษ จึงนำคุณสมบัตินี้ ประยุกต์ใช้ในการแพทย์ เช่น แคปซูลยา วัสดุทางการแพทย์ทำจากแลคติคหรือกรดไกลโคลิคและคิดเป็นประมาณ 95% ของตลาด เช่น รากฟันเทียม และอุปกรณ์ทันตกรรม สกรูทางการแพทย์ซึ่งใช้ในการยึดกระดูกแตก เพื่อ รักษาสมานเอ็น และสำหรับการผ่าตัดเข่าอ่อน ๆ บนข้อเท้าเข่าและมือ รากฟันเทียมที่ย่อยสลายได้ทางชีวภาพทำ จากอนุภาคพอลิเมอร์ที่มีรูพรุนถูกใช้เพื่อเติมหลุมฟันหลังจากถอนฟัน [21]

# สภาวการณ์พลาสติกชีวภาพ

จากสถานการณ์การผลิตพลาสติกชีวภาพทั่วโลก พบว่ามีกำลังการผลิตเพิ่มขึ้นโดยเพิ่มขึ้นสูงจากปี 2560 ผลิต 2.05 ล้านดัน เป็น 2.44 ล้านล้านตันในปี 2565 แต่สำหรับพลาสติกที่ไม่สามารถย่อยสลายได้ เช่น พอลิเอทิลีนเทเรฟทาเลต (Polyethylene terephthalate, PET) พอลิเอไมด์ (Polyamide, PA) ชื่อทางการค้าคือ ในลอน (Nylon) พบเปอร์เซ็นต์การผลิต 57.1 ของกำลังการผลิตพลาสติกทั่วโลก [22] นอกจากนั้นยังพบว่า PE มี การขยายกำลังการผลิตในยุโรป แต่ PET มีอัตราการเติบโตคงที่ และพบว่า PEF (Polyethylene furanoate) ซึ่ง เป็นพอลิเมอร์ชนิดใหม่มีแนวโน้มเข้าสู่ตลาดในปี 2563 เนื่องจากพบคุณสมบัติเด่นด้านการทนความร้อนสามารถ เทียบเคียง PET จากปิโตรเลียม และผลิตจากวัสดุชีวภาพทั้งหมด ซึ่งสามารถนำมาประยุกต์ใช้ในการผลิตบรรจุ ภัณฑ์ เครื่องดื่มอาหารและผลิตภัณฑ์ ที่ไม่ใช่อาหาร ในขณะที่ PP มีการคาดการณ์ว่า ในปี 2565 พอลิเมอร์ชนิดนี้ จะเข้าสู่ฐานการผลิตเชิงพาณิชย์ โดยมีอัตราการเติบโตที่เพิ่มขึ้นเนื่องจากสามารถประยุกต์ใช้ในงานหลากหลาย ประเภท และสำหรับ PUR (Polyurethanes) จากวัสดุเหลือทิ้งทางการเกษตร ซึ่งเป็นพอลิเมอร์ที่สำคัญและมีการ พัฒนาอย่างต่อเนื่องเพื่อการขยายตลาดเชิงพาณิชย์ ทดแทน PUR จากปิโตรเลียม ดังภาพที่ 5



**ภาพที่ 5** ภาพรวมการผลิตพสาติกชีวภาพโลกปี 2560

ที่มา: ดัดแปลงจาก European Bioplastics. (2017). Bioplastics: Facts and figures. Berlin. [Online]. Retrieved May 23, 2020, from: https://www.european-bioplastics.org/market/.

จากแนวโน้มการผลิตพอลิเมอร์ชีวภาพพบว่า PLA (Polylactic acid) และ PHAs (Polyhydroxyalkanoates) เป็นพอลิเมอร์ชีวภาพชนิดหลักที่เติบโตจากการพัฒนาและปรับปรุงสมบัติต่าง ๆ เพื่อ เทียบเคียงกับพอลิเมอร์จากปิโตรเลียม เพื่อให้สามารถประยุกต์ใช้ในงานหลากหลายประเภท โดยคาดการณ์ว่าใน ปี 2565 พบอัตราการเติบโตของกำลังการผลิตเพิ่มขึ้นสามเท่าจาก 0.15 ล้านตัน ซึ่งเดิมอยู่ที่ 0.05 ล้านตัน ส่งผล ต่อการเพิ่มปริมาณการนำไปใช้ประโยชน์ ดังภาพที่ 6



ภาพที่ 6 ตลาดและการใช้ประโยชน์พลาสติกชีวภาพปี 2560

ที่มา: ดัดแปลงจาก European Bioplastics. (2017). Bioplastics: Facts and figures. Berlin. [Online]. Retrieved May 23, 2020, from: https://www.european-bioplastics.org/market/.

### สรุป

พลาสติกชีวภาพชนิด PLA PHB และPHAs สังเคราะห์จากผลผลิตทางการเกษตรและของเหลือทิ้งทาง การเกษตร ข้อดีคือสามารถย่อยสลายได้จากสภาพทางธรรมชาติหรือที่กำหนดขึ้น เช่น แสงหรือรังสียูวี แรงกล จุลินทรีย์ ออกซิเจน เอนไซม์ และสภาวะที่ไม่มีเอนไซม์ นอกจากนั้นยังพบว่ามีการพัฒนาปรับปรุงสมบัติเชิงกล อัตราการซึมผ่านแก๊สเพื่อให้สามารถนำมาใช้ทดแทนพอลิเมอร์จากปิโตรเลียม อีกทั้งเมื่อวิเคราะห์สภาวการณ์โลก พบว่ามีแนวโน้มการผลิตเพิ่มขึ้น แต่สำหรับประเทศไทยปัญหาที่พบคือประชากรยังขาดจิตสำนึกในเรื่องการคัด แยกขยะ เนื่องจากพอลิเมอร์ที่นำมาใช้ในชีวิตประจำวันมีที่มาสองแหล่งคือจากปิโตรเลียมซึ่งสามารถนำกลับมาใช้ ใหม่ได้ตามสัญลักษณ์ที่กำหนดไว้ แต่สำหรับพลาสติกชีวภาพนั้นจะต้องถูกนำไปกำจัดได้ตามสภาวะดังกล่าว ข้างต้น ถึงจะสามารถลดปริมาณขยะได้อย่างมีประสิทธิผล

## เอกสารอ้างอิง

- Teerawirut, S. (2017, May). Plastics: Extraneous Material that affect life and environment) The Secretariat of the House of Representatives. (in Thai).
- [2] Chandra, R. and Renu, R. (1998). Biodegradable polymers. *Progress in Polymer Science*.
  1273-1335. Doi: http://dx.doi.org/10.1016/S0079-6700(97)00039-7

- [3] National metal and materials technology center. (2017). Type of biodegradable plastics. [Online]. Retrieved May 23, 2020, from: https://www.mtec.or.th/bio-plastic/plasticsdegradation/degradable-plastic-type.html. (in Thai).
- [4] Lertworasirikul, A. (2011). Poly(lactic acid): Polyester from Renewable Resources. Kasetsart Engineering Journal. 77, 99-110. (in Thai).
- [5] Davies, S., Tighe, B. (1995). Cell attachment to gel-spun polyhydroxybutyrate fibers. *Polymer preprints*. 36, 103-104.
- [6] Duangsri, C., Raksajit W. (2016). Polyhydroxyalkanoates: an alternative biomaterial for renewable plastic. *Journal of Research Unit on Science, Technology and Environment for Learning*, 7(2), 415-423. (in Thai).
- [7] Fabjola, B., Stefano, P., Luciana, S., Laura, E. D., Giovanna, G., Andrea, B., Stefania, F., Elza, B.
  (2018, November). A sustainable bioplastic obtained from rice straw. *Journal of Cleaner Production*. 200, 357-368. Doi: https://doi.org/10.1016/j.jclepro.2018.07.252
- [8] Ahn, H.K., Huda, M.S., Smith, M.C., Mulbry, W., Schmidt, W.F., Reeves, J.B. (2011, April).
  Biodegradability of injection molded bioplastic pots containing polylactic acid and poultry feather fiber. *Bioresource Technology*. 102, 4930-4933.
  Doi: https://doi.org/10.1016/j.biortech.2011.01.042
- [9] Anil, D., Suzana, W. (2006, May). Effect of sodium alginate concentration, bead diameter, initial pH and temperature on lactic acid production from pineapple waste using immobilized *Lactobacillus delbrueckii*. *Process Biochemistry*. 41(5),1117-1123.
   Doi: https://doi.org/10.1016/j.procbio.2005.12.002
- [10] Limin, W., Bo, Z., Bo, L., Bo, Y., Cuiqing, M., Fei, S., Dongliang, H., Qinggang, L., Yanhe, M., Ping, X. (2010, October). Efficient production of I-lactic acid from corncob molasses, a waste byproduct in xylitol production, by a newly isolated xylose utilizing Bacillus sp. Strain. *Bioresource Technology*. 101(20), 7908-7915. Doi: https://doi.org/10.1016/j.biortech.2010.05.031
- [11] Min-Tian, G., Makoto, H., Eiichi, T., Tadashi, H. (2006, December). Acid-hydrolysis of fish wastes for lactic acid fermentation. *Bioresource Technology*. 97(18), 2414-2420.
   Doi: https://doi.org/10.1016/j.biortech.2005.10.002
- [12] Jain, R., Tiwari, A. (2015). Biosynthesis of planet friendly bioplastics using renewable carbon source. *Journal of Environmental Health Science & Engineering*. 13, 11.
- [13] Boyandin, A.N., Prudnikova, S.V., Karpov, V.A., Ivonin, V.N., D, N.L., Nguy n, T.H., Lê, T.M.H.,
  Filichev, N.L., Levin, A.L., Filipenko, M.L., Volova, T.G., Gitelson, I.I. (2013, September).
  Microbial degradation of polyhydroxyalkanoates in tropical soils. *International Biodeterioration & Biodegradation*. 83, 77-84. Doi: https://doi.org/10.1016/j.ibiod.2013.04.014

- [14] Weng, Y.X., Wang, X.L., Wang, Y.Z. (2011, June). Biodegradation behavior of PHAs with different chemical structures under controlled composting conditions. *Polymer Test.* 30, 372-380.
   Doi: https://doi.org/10.1016/j.polymertesting.2011.02.001
- [15] Tabasi, R.Y., Ajji, A. (2015, October). Selective degradation of biodegradable blends in simulated laboratory composting. *Polymer Degradation and Stability*.120, 435-442.
   Doi: https://doi.org/10.1016/j.polymdegradstab.2015.07.020
- [16] Marina, P. A., María, D. S., Miguel, A., Juan, L. (2017, August). On the use of PLA-PHB blends for sustainable food packaging applications. *Materials.* 10(1008), 1-26. DOI: 10.3390/ma10091008
- [17] Zhou, Q., Xanthos, M. (2009, March). Nanosize and microsize clay effects on the kinetics of the thermal degradation of polylactides. *Polymer Degradation and Stability*. 94 (3), 327-338.
   Doi: https://doi.org/10.1016/j.polymdegradstab.2008.12.009
- [18] Wiriyasoonthorn, S., Sriphalang, S. (2015). Preparation of Cassava starch/Poly(vinylalcohol)/Montmorillonite Nanocomposites for Coating Controlled-Release Fertilizer. KKU Science Journal. 43(3), 503-514. (in Thai).
- [19] Li, X., Li, Q., Xu, X., Su, Y., Yue, Q., Gao, B. (2016, March). Characterization, swelling and slow-
- release properties of a new controlled release fertilizer based on wheat straw cellulose hydrogel. *Journal of the Taiwan Institute of Chemical Engineers.* 60, 564-572. Doi: https://doi.org/10.1016/j.jtice.2015.10.027
- [20] Qiao, D., Liu, H., Yu, L., Bao, X., Simon, G.P., Petinakis, E., Chen, L. (2016, August). Preparation and characterization of slow-release fertlilzer encapsulates by starch-based supersorbent polymer. *Carbohydrate Polymers*. 147, 146-154.
  Doi: https://doi.org/10.1016/j.carbpol.2016.04.010
- [21] Elsevier. (2016, May 23). Commercial Applications of Bioplastics. Introduction to Bioplastics Engineering, pp.227-249. Retrieved from: http://scitechconnect.elsevier.com/wpcontent/uploads/2016/10/Commercial-applications-of-bioplastics.pdf.
- [22] European Bioplastics. (2017, May 23). Bioplastics: Facts and figures. Berlin. Retrieved from: https://www.european-bioplastics.org/market/.